

2022

**SC INDUSTRIES®**

catalogo 2022

[www.scindustries.it](http://www.scindustries.it)

[sci@scindustries.it](mailto:sci@scindustries.it)

mobili per ufficio



**SCINDUSTRIES S.R.L.**

Via Enzo Ferrari 1, 10040 Leini (TO)

**ORDINI - INFORMAZIONI** Tel. 011/997.45.36 Fax 011/997.45.96

[www.scindustries.it](http://www.scindustries.it)

[sci@scindustries.it](mailto:sci@scindustries.it)

# PRESIDENT



## COLORI



NOCE



SAMUI



BIANCO

### SCRIVANIA CON FIANCO DRITTO E LATERALE ATTREZZATO

codice	piano scrivania	dim. totali	prezzo
FA108	200x100x75H	227x200x75H	contattaci

Noce, Samui, Bianco.  
(Bianco solo per piani scrivania e ante mobili).

### SCRIVANIA CON FIANCO A PONTE

codice	dimensioni	prezzo
FA102	210x100x75H	contattaci



### SCRIVANIA CON FIANCO A PONTE E LATERALE ATTREZZATO

codice	piano scrivania	dim. totali	prezzo
FA110	210x100x75H	235x200x75H	contattaci



### SCRIVANIA CON FIANCO QUADRO E LATERALE ATTREZZATO

codice	piano scrivania	dim. totali	prezzo
FA111	210x100x75H	235x200x75H	contattaci

**SCRIVANIE** con piani, di spessore 70 mm., fianchi in conglomerato ligneo con rivestimento melaminico ad alta resistenza, piegato con tecnologia "folding". Fianco dritto o sagomato spessore 70 mm. Fianco a ponte o quadro spessore 120 mm. Un inserto cromato unisce il piano con il fianco. **Cassettiere e mobili di servizio** con top spessore 25 mm. e bordature frontali in abs 2 mm. arrotondato, serratura a blocco simultaneo dei cassetti, maniglie in metallo cromato, ruote piroettanti in nylon grigio.

### SCRIVANIA CON FIANCO QUADRO

codice	dimensioni	prezzo
FA103	210x100x75H	contattaci



**SERVENTE SU RUOTE 3 CASSETTI + ANTA**  
Dim. 118x61x60/H  
Art. FA113 [contattaci](#)



**SCRIVANIA CON FIANCO SAGOMATO E LATERALE ATTREZZATO**

codice	piano scrivania	dim. totali	prezzo
FA109	200x100x75H	227x200x75H	<a href="#">contattaci</a>



**SCRIVANIA CON FIANCHI SAGOMATI**

codice	dimensioni	prezzo
FA101	200x100x75H	<a href="#">contattaci</a>



**SCRIVANIA CON FIANCHI DRITTI**

codice	dimensioni	prezzo
FA100	200x100x75H	<a href="#">contattaci</a>



**TAVOLO RIUNIONI**

codice	dimensioni	prezzo
FA117	354x120x75H	<a href="#">contattaci</a>



**TAVOLO RIUNIONI**

codice	dimensioni	prezzo
FA115	134x120x75H	<a href="#">contattaci</a>



**TAVOLO RIUNIONI**

codice	dimensioni	prezzo
FA116	244x120x75H	<a href="#">contattaci</a>

# TOWER



**SCRIVANIE** in conglomerato ligneo controplaccato in melaminico ad alta resistenza sp. 38 mm. con tutti i lati bordati in abs 2 mm. con profilo stondato. Finitura in Tranchè Frassino Grigio (E3). Versione con estensione laterale attrezzata comprendente anche la cassetteria, oppure versione con fianchi e cassetteria indipendente a tre cassetti su ruote. L'elemento libreria è in finitura Grigio Quarzo (GQ) oppure Grigio Silicio (GS).

## SCRIVANIA CON LATERALE ATTREZZATO


codice	piano scrivania	dim. totali	prezzo
TWSF16LL	155x90x74H	178x210x74H	<b>contattaci</b>
TWSF18LL	175x90x74H	198x210x74H	
TWSF20LL	195x90x74H	218x210x74H	



## CASSETTIERA RUOTE 3 CASSETTI

codice	dimensioni	prezzo
TWMEL3	42x56x60H	<b>contattaci</b>
versione con cassetto classificatore		
TWMEL2	42x56x60H	<b>contattaci</b>

## LIBRERIA MODULARE 296,6x34x162,4/H **contattaci**



## SCRIVANIA L/218xP/210x74/H ATTREZZATA **contattaci**

**SCRIVANIE** con fianchi ad "U" rovesciata in profilato d'acciaio 100x40 spessore mm. 2 collegati da coppia di travi sottopiano in acciaio 35x35 spessore mm. 2, verniciati a polveri epossidiche colore Grigio Silicio (GS) o Grigio Quarzo (GQ). Piano lavoro in conglomerato ligneo controplaccato in melaminico ad alta resistenza sp. 38 mm. con tutti i lati bordati in abs 2 mm. con profilo stondato. Finitura in Tranchè Frassino Grigio (E3).



**SCRIVANIA CON LIBRERIA - CASSETTIERA - CONTENITORE**

codice	piano scrivania	dim. totali	prezzo
TWSF16LM	155,2x90x74H	178,2x210x74H	contattaci
TWSF18LM	175,2x90x74H	198,2x210x74H	
TWSF20LM	195,2x90x74H	218,2x210x74H	



**SCRIVANIA CON LIBRERIA - CASSETTIERA - CONTENITORE**

codice	piano scrivania	dim. totali	prezzo
TWSG16LLS	155x90x74H	215x90x74H	contattaci
TWSG18LLS	175x90x74H	235x90x74H	
TWSG20LLS	195x90x74H	255x90x74H	

*La finitura esclusiva Tranché dona alla superficie l'effetto materico del legno grezzo, una lavorazione dal sapore artigianale che conserva un tratto irregolare ed archetipo e lascia visibile l'impronta dello strumento di lavorazione del legno.*

**SCRIVANIA** con piano in vetro temperato spessore mm. 10, superficie inferiore verniciata colore Grigio Silicio (GS) o Grigio Quarzo (GQ) con bordi perimetrali e spigoli arrotondati a filo lucido. Fianco in nobilitato melaminico spessore 38 mm. colore Tranchè Frassino Grigio (E3) e fianco a muretto con contenitore in colore Grigio Silicio (GS) o Grigio Quarzo (GQ). Oppure fianchi pannellati spessore 38 mm.



**SCRIVANIA VETRO CON FIANCO A MURETTO CON CONTENITORE**

codice	piano scrivania	dim. totali	prezzo
TWSC16VLD	160x90x74H	160x190x74H	contattaci
TWSC18VLD	180x90x74H	180x190x74H	
TWSC20VLD	200x90x74H	200x190x74H	

**SCRIVANIA VETRO CON FIANCHI PANNELLATI**

codice	piano scrivania	dim. totali	prezzo
TWSA16VL	160x90x74H	160x90x74H	contattaci
TWSA18VL	180x90x74H	180x90x74H	
TWSA20VL	200x90x74H	200x90x74H	

**LIBRERIA ANTE LEGNO - VETRI FUME' dim. 273x46,3x163,5/H contattaci**



**SCRIVANIA** con fianco ad "U" rovesciata in profilato d'acciaio 100x40 spessore mm. 2 collegati da coppia di travi sottopiano in acciaio 35x35 spessore mm. 2, verniciati a polveri epossidiche colore Grigio Silicio (GS) o Grigio Quarzo (GQ). Piano lavoro in vetro temperato spessore mm. 10, superficie inferiore verniciata colore Grigio Silicio (GS) o Grigio Quarzo (GQ) con bordi perimetrali e spigoli arrotondati a filo lucido. Libreria a giorno (finitura GS o GQ) e mobile di servizio portante sx o dx comprendente cassettera a tre cassette con serratura e contenitore con anta (finitura Tranché Frassino Grigio E3).

**SCRIVANIA VETRO CON LATERALE ATTREZZATO**

codice	piano scrivania	dim. totali	prezzo
TWSG16VMS	155,2x90x74H	215,2x90x74H	contattaci
TWSG18VMS	175,2x90x74H	235,2x90x74H	
TWSG20VMS	195,2x90x74H	255,2x90x74H	



**LIBRERIA BASSA CON ANTE**

ante	dimensioni	prezzo
2 ANTE	93,6x46,3x83,5H	contattaci
4 ANTE	183,6x46,3x83,5H	
6 ANTE	273,6x46,3x83,5H	



**SERRATURA DI SERIE SU TUTTE LE ANTE DELLE LIBRERIE**



**LIBRERIA ANTE VETRO COLORATO GS-GQ CON TELAIO IN ALLUMINIO A FILO**

ante	dimensioni	prezzo
2 ANTE	93,6x46,3x163,5H	contattaci
4 ANTE	183,6x46,3x163,5H	
6 ANTE	273,6x46,3x163,5H	



**GONNA H/39,9 PER SCRIVANIA contattaci**

**LIBRERIE** con fianchi, base e cappello in nobilitato melaminico spessore mm. 18, colore Bianco o Alluminio, fianchi completi di foratura verticale a passo 32 per il posizionamento dei ripiani. Base completa di piedini di livellamento regolabili dall'interno. Schienale in nobilitato melaminico spessore mm. 18, ripiani interni posizionabili in nobilitato melaminico spessore mm. 25, reggipiani in metallo. Top, fianchi di finitura ed ante in nobilitato melaminico spessore mm. 18 nelle finiture Tranché Frassino Grigio (E3), Rovere Bruges (T8) con bordi perimetrali a colore in abs stonato. Disponibile ante in vetro temperato spessore mm. 4 faccia interna verniciata colore Grigio Silicio (GS) o Grigio Quarzo (GQ).



**PIANO PER FIANCO A MURETTO**  
**contattaci**

**SCRIVANIA LEGNO CON FIANCO A MURETTO CON CONTENITORE**

codice	piano scrivania	dim. totali	prezzo
TWSC16LL	160x90x74H	160x190x74H	<b>contattaci</b>
TWSC18LL	180x90x74H	180x190x74H	
TWSC20LL	200x90x74H	200x190x74H	

*L'esclusiva finitura Tranché dona alla superficie l'effetto materico del legno grezzo, una lavorazione dal sapore artigianale che conserva un tratto irregolare ed archetipo e lascia visibile l'impronta dello strumento di lavorazione del legno.*

**SCRIVANIE** in nobilitato melaminico ad alta resistenza sp. 38 mm. con tutti i lati bordati in abs 2 mm. con profilo stondato. Finitura in Tranché Rovere Bruges (T8). Versione con o senza appendice laterale. Disponibile anche con libreria e servente portante laterale dx o sx.  
L'elemento libreria è in abbinamento alla finitura Grigio Quarzo (GQ) oppure Grigio Silicio (GS).



**LIBRERIA DUE ANTE E VANI A GIORNO dim. 289x34x202,4/H** **contattaci**



**SCRIVANIA LEGNO CON APPENDICE LATERALE**

codice	piano scrivania	dim. totali	prezzo
TWSB16LL	160x90x74H	160x195x74H	<b>contattaci</b>
TWSB18LL	180x90x74H	180x195x74H	
TWSB20LL	200x90x74H	200x195x74H	



**SCRIVANIA LEGNO CON LIBRERIA E SERVENTE CON CASSETTIERA DX o SX**

codice	piano scrivania	dim. totali	prezzo
TWSG16LL	155x90x74H	215x90x74H	<b>contattaci</b>
TWSG18LL	175x90x74H	235x90x74H	
TWSG20LL	195x90x74H	255x90x74H	

**CASSETTIERA SU RUOTE 3 CASSETTI**  
Dim. 42x56x60/H  
Art. TWME13  
**contattaci**



# TOWER

**SERVENTE SU RUOTE 3 CASSETTI + ANTE**  
 Dim. 120x53,8x59,3/H  
 Art. TWMA12 [contattaci](#)



**LIBRERIA A GIORNO dim. 243x27x116,9/H** [contattaci](#)

**SCRIVANIA** con fianco ad "U" rovesciata in profilato d'acciaio 100x40 spessore mm. 2 collegati da coppia di travi sottopiano in acciaio 35x35 spessore mm. 2, verniciati a polveri epossidiche colore Grigio Silicio (GS) o Grigio Quarzo (GQ). Piano lavoro in melaminico spessore 38 mm. con bordi perimetrali in abs a colore spessore mm. 2 arrotondati; servente su ruote con cassettera e contenitori ad ante. Finitura Tranchè Rovere Bruges (T8). Disponibile anche scrivania pannellata stessa finitura. Libreria a giorno in colore Grigio Silicio (GS) o Grigio Quarzo (GQ).

## SCRIVANIA LEGNO CON FIANCHI METALLO

codice	dim. totali	prezzo
TWSA16LM	160,5x90x74H	<a href="#">contattaci</a>
TWSA18LM	180,5x90x74H	
TWSA20LM	200,5x90x74H	



## SCRIVANIA PANNELLATA

codice	dim. totali	prezzo
TWSA16LL	160x90x74H	<a href="#">contattaci</a>
TWSA18LL	180x90x74H	
TWSA20LL	200x90x74H	



## SCRIVANIA VETRO CON FIANCHI METALLO

codice	dim. totali	prezzo
TWSA16VM	160,5x90x74H	<a href="#">contattaci</a>
TWSA18VM	180,5x90x74H	
TWSA20VM	200,5x90x74H	

**LIBRERIA MODULARE A GIORNO 296,6x34x162,4/H** [contattaci](#)



## APPENDICE VETRO CON FIANCHI METALLO

codice	dim. totali	prezzo
TWSM10VM	105,2x60x74H	<a href="#">contattaci</a>

**CASSETTIERA SU RUOTE 3 CASSETTI**  
 Dim. 42x56x60/H  
 Art. TWME3 [contattaci](#)



**GONNA H/39,9 PER SCRIVANIA** [contattaci](#)





**TAVOLO RIUNIONI** componibile dim. 330x110x74/H piani in melaminico spessore 38 mm. con bordo perimetrale in abs mm. 2 arrotondato, colori: Tranchè Frassino Grigio E3 oppure Tranchè Rovere Bruges T8. Basamenti assemblati a parallelepipedo con pannello d'ispezione amovibile per passaggio cavi, colori: Grigio Silicio (GS) o Grigio Quarzo (GQ).

Art. 3xTWTB11LL - TAVOLO RIUNIONI COMPONIBILE dim. 330x110x74/H [contattaci](#)

Art. TWTB11LL - TAVOLO RIUNIONI dim. 110x110x74/H [contattaci](#)

Art. 66Z9923 - SPORTELLO PASSACAVI IN ALLUMINIO dim. 30x7x22,5 [contattaci](#)




LIBRERIA A GIORNO dim. 243x27x116,9/H [contattaci](#)



LIBRERIA DUE ANTE E VANI A GIORNO dim. 289x34x202,4/H [contattaci](#)






**Mobili direzionali** in conglomerato ligneo controplaccato melaminico ad alta resistenza. Piani e fianchi scrivanie sp. mm. 38, tutti i lati sono bordati in abs 2 mm. con profilo stondato. Tra il fianco ed il piano è presente un distanziale in alluminio lucido a forma di onda. La traversa è di sp. 18 mm. Piedini regolabili. Cassettiere e mobili di servizio con Top sp. 25 mm., struttura e frontali di sp. 18 mm. bordati in abs 2 mm. con profilo stondato. Cassetti scorrevoli su cuscinetti. Serratura con blocco simultaneo dei cassetti. Ruote in abs nero. Armadi e librerie con top, ripiani e fianchi sp. 25 mm. bordati in abs sp. 2 mm. con profilo stondato. Base e cappello sp. 18 mm., retri sp. 10 mm. ante sp. 18 mm. bordati in abs. Ripiani interni sp. 25 mm. bordati abs sp. 2 mm. con profilo stondato. Piedini regolabili in abs nero. Serrature disponibili.  
 Finiture: **OLMO - NOCE - SAMUI**

### SCRIVANIA PIANO CURVO

codice	dimensioni	prezzo
CB302	205x100x75H	<a href="#">contattaci</a>



### ARMADIO 4 ANTE VETRO

codice	dimensioni	prezzo
FA222	187,5x47x198H	<a href="#">contattaci</a>



### MOBILE DI SERVIZIO SU RUOTE

codice	dimensioni	prezzo
FA113	118x61x60H	<a href="#">contattaci</a>



### CASSETTIERA RUOTE 3 CASSETTI

codice	dimensioni	prezzo
FA114	42x56x57H	<a href="#">contattaci</a>

### SCRIVANIA RETTANGOLARE

codice	dimensioni	prezzo
CB300	185x90x75H	<a href="#">contattaci</a>
CB301	205x90x75H	





SCRIVANIA Art. CB305 SC



ARMADIO 6+6 ANTE

codice	dimensioni	prezzo
FA234	280x47x198H	contattaci



LIBRERIA 4 ANTE

codice	dimensioni	prezzo
FA202	187,5x47x83H	contattaci



Scrivanie direzionali con lateralmente servente e cassetiera tre cassetti con serratura. Fiancate con gambe in lamiera d'acciaio, con carter amovibile per consentire il passaggio dei cavi, traverse di collegamento sottopiano in profilo metallico 40x20 il tutto verniciato a polveri epossidiche colore grigio alluminio. Piano lavoro spessore 38 mm. in conglomerato ligneo controplaccato melaminico ad alta resistenza con barriera antiusura ed antigraffio, con bordo perimetrale in abs mm. 2 arrotondato. Servente con cassetiera a tre cassetti con serratura a blocco simultaneo, realizzazione con spessore 25 mm. con bordature da tutti i lati in abs mm. 2 arrotondato. Finiture: OLMO - NOCE - SAMUI

SCRIVANIA PIANO CURVO con servente e cassetiera dx/sx

codice	dimensioni	prezzo
CB305 SC	229x200x75H	contattaci



BOISERIE

codice	dimensioni	prezzo
FA120	180x45x201H	contattaci

Sono disponibili altri componenti ed ulteriori composizioni relative a librerie ed armadi con altezze e larghezze diverse. Contattate per ogni esigenza il ns. servizio vendite.



Libreria 5 ante c/serr. dim. 235x47x83H Art. FA203 [contattaci](#)

Scrivanica dim. 285x115x75H Art. CB302+CB311 [contattaci](#)



**SCRIVANIA PIANO VETRO CURVO**  
con servente e cassettera dx/sx

codice	dimensioni	prezzo
CB306 SC	229x200x73H	contattaci

Scrivanie direzionali con o senza servente, con piano rettangolare o curvo in vetro temperato serigrafato bianco spessore mm. 12. Fianchi con gambe in lamiera d'acciaio, con carter amovibile per consentire il passaggio dei cavi, traverse di collegamento sottopiano in profilo metallico 40x20 il tutto verniciato a polveri epossidiche colore grigio alluminio. Servente a giorno con cassettera a tre cassetti con serratura a blocco simultaneo, realizzazione con spessore 25 mm. con bordature da tutti i lati in abs mm. 2 arrotondato.  
Finiture: **OLMO - NOCE - SAMUI**



**SCRIVANIA PIANO LEGNO RETTANGOLARE**

codice	dimensioni	prezzo
CB303	185x90x75H	contattaci
CB304	205x90x75H	contattaci

**SCRIVANIA PIANO LEGNO CURVO**

codice	dimensioni	prezzo
CB305	205x100x73H	contattaci



**SCRIVANIA PIANO VETRO CURVO**

codice	dimensioni	prezzo
CB306	205x100x73H	contattaci




**MOBILE ETAGER BASSO**

codice	dimensioni	prezzo
FA121	200x61x69H	contattaci



**ETAGERE A GIORNO ALTO**

codice	dimensioni	prezzo
FA119	90x45x198H	contattaci



**ETAGERE A GIORNO MEDIO**

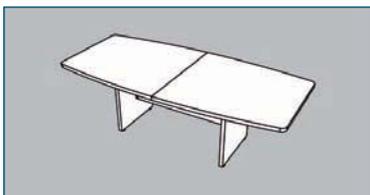
codice	dimensioni	prezzo
FA118	90x45x121H	contattaci



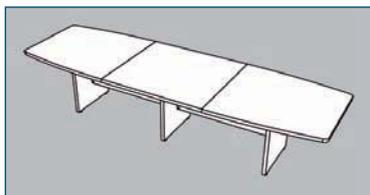
**TAVOLO RIUNIONI CIRCOLARE**

codice	dimensioni	prezzo
CB317	ø 130x75H	contattaci
CB325	ø 130x75H piano in vetro serigrafato bianco	

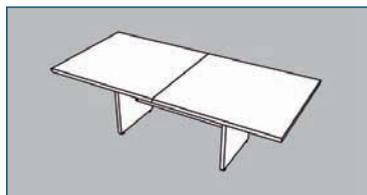
# TAVOLI RIUNIONE



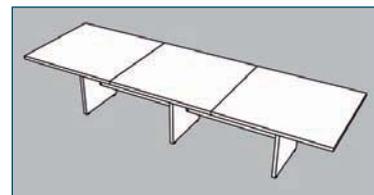
codice	dimensioni	prezzo
CB315	240x110x75H	<b>contattaci</b>




codice	dimensioni	prezzo
CB316	360x110x75H	<b>contattaci</b>



codice	dimensioni	prezzo
CB312	240x110x75H	<b>contattaci</b>

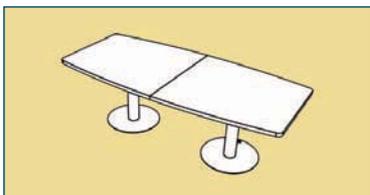


codice	dimensioni	prezzo
CB313	360x110x75H	<b>contattaci</b>

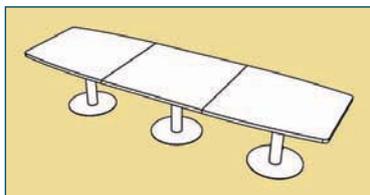


tavoli riunione  
finiture colori  
per piani  
e fianchi  
pannellati

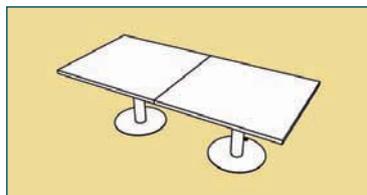
Tavoli riunione in conglomerato ligneo controplaccato melaminico ad alta resistenza, bordati in abs 2 mm. con profilo stondato. Piani e fianchi spessore 38 mm. traverse centrali spessore 18 mm. Piedini di livellamento regolabili. Versione con struttura in metallo con base tonda in lamiera spessore mm. 6, gambone ø 120 con piastra sottopiano spessore mm. 4, verniciati a polveri epossidiche colore grigio alluminio. Finiture:  
**OLMO - NOCE - SAMUI  
WENGE' - ROVERE**



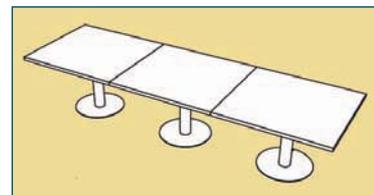
codice	dimensioni	prezzo
CB320	240x110x75H	<b>contattaci</b>



codice	dimensioni	prezzo
CB321	360x110x75H	<b>contattaci</b>



codice	dimensioni	prezzo
CB318	240x110x75H	<b>contattaci</b>




codice	dimensioni	prezzo
CB319	360x110x75H	<b>contattaci</b>



**Scrivanie** con piano in conglomerato ligneo spessore 25 mm. controplaccato melaminico ad alta resistenza bordato sui quattro lati in abs 2 mm. arrotondato. Disponibile nelle finiture di **OLMO**, **NOCE**, **SAMUI**, **BIANCO** ed in **VETRO** temperato serigrafato bianco di spessore 12 mm. Telaio sottopiano in profilato d'acciaio 30x20 verniciato a polveri epossidiche atossiche. Gamba in tubo di acciaio diametro 60 mm. conificato in finitura **cromata** o verniciata **bianco**, con piedini di regolazione cromati. Elemento di servizio portante con cassettera a tre cassetti, serratura a blocco simultaneo e vani con antine battenti con maniglie in metallo cromato.

**SCRIVANIA SAGOMATA CON SERVENTE**

codice	dimensioni	prezzo	gambe
LF306	230x177x75H	contattaci	BIANCO
LF306	230x177x75H		CROMATO



<b>SCRIVANIA CON SERVENTE PIANO IN VETRO BIANCO</b>				
codice	dimensioni	prezzo	gambe	
LF307	230x167x75H	contattaci	BIANCO	
LF307	230x167x75H		CROMATO	



<b>SCRIVANIA CON PIANO VETRO BIANCO</b>	codice	dimensioni	BIANCO	CROMATO
	LF303	200x90x75H	contattaci	contattaci




**TAVOLINO DATILO VETRO**  
dim. 120x60x75/H

Art. LF309	contattaci	BIANCO
Art. LF309	contattaci	CROMATO




**MOBILE DI SERVIZIO SU RUOTE**

codice	dimensioni	prezzo
ST518	84x58x59H	contattaci



<b>SCRIVANIA CON SERVENTE</b>	codice	dimensioni	BIANCO	CROMATO
	LF304	210x167x75H	contattaci	contattaci
	LF305	230x167x75H		



<b>SCRIVANIA CON SERVENTE PIANO IN VETRO BIANCO</b>	codice	dimensioni	prezzo	gambe
	LF307	230x167x75H	contattaci	BIANCO
	LF307	230x167x75H		CROMATO



<b>SCRIVANIA CON PIANO LEGNO</b>	codice	dimensioni	BIANCO	CROMATO
	LF300	180x90x75H	contattaci	contattaci
	LF301	200x90x75H		



**TAVOLINO DATILO**  
120x60x75/H

codice	BIANCO	CROMATO
LF308	contattaci	contattaci



**APPENDICE DATILO**  
120x60x75/H


codice	BIANCO	CROMATO
LF308A	contattaci	contattaci



**Tavoli riunioni** con piano in conglomerato ligneo spessore 25 mm. controplaccato melaminico ad alta resistenza bordato sui quattro lati in abs 2 mm. arrotondato. Disponibile nelle finiture di **OLMO**, **NOCE**, **SAMUI**, **BIANCO**. Telaio sottopiano in profilato d'acciaio 30x20 verniciato a polveri epossidiche atossiche. Gamba in tubo di acciaio diametro 60 mm. conificato in finitura **cromata** o verniciata **bianco**, con piedini di regolazione cromati.

#### TAVOLO RIUNIONI RETTANGOLARE

codice	dimensioni	BIANCO	CROMATO
LF311	240x120x75H	contattaci	contattaci
LF312	320x120x75H		



#### TAVOLO RIUNIONI QUADRATO

codice	dimensioni	BIANCO	CROMATO
LF310	120x120x75H	contattaci	contattaci



#### TAVOLO RIUNIONI ROTONDO ø 130

codice	dimensioni	BIANCO	CROMATO
LF313	ø 130x75H	contattaci	contattaci

**A NORMA D.L.  
81/08**




# PLANO



**Scrivanie direzionali** con piano spessore mm. 38 in conglomerato ligneo controplaccato melaminico ad alta resistenza bordato sui quattro lati in abs 2 mm. arrotondato nelle finiture di colore **ROVERE** o **WENGE'**, oppure in vetro spessore mm. 12 temperato e **serigrafato bianco**. Struttura metallica con fianchi in tubolare ellittico e traverse sottopiano 40x20 con verniciatura a polveri epossidiche atossiche di colore **grigio alluminio**.

## SCRIVANIA CON SERVENTE CON CASSETTIERA

codice	dimensioni	tipologia piano	prezzo
PL205SC	227x180x75H	sagomato	contattaci
PL204SC	227x180x75H	rettangolare	
PL203SC	207x180x75H	rettangolare	



## SCRIVANIA PIANO VETRO SERIGRAFATO

codice	dimensioni	prezzo
PL206	200x90x73H	contattaci



SCRIVANIA PIANO LEGNO	Art.	Misura	Prezzo
P/90xH/75	PL203	da 180	contattaci
	PL204	da 200	




SCRIVANIA PIANO LEGNO SAGOMATO	dim. 200x100x75/H	
	Art.	Prezzo
	PL205	contattaci



Scrivanie con piano in conglomerato ligneo spessore 25 mm. controplaccato melaminico ad alta resistenza con bordo perimetrale in abs 2 mm. Finiture disponibili: **BIANCO, GRIGIO, OLMO, NOCE, SAMUI**, ed in **VETRO** temperato serigrafato *bianco* di spessore 12 mm. Struttura in lamiera d'acciaio sp. 1,5 mm. pressopiegata, canalizzata per passaggio cavi, verniciata a polveri epossidiche colore **Bianco** o **Antracite**, con piedini di livellamento regolabili. Elemento di servizio portante con cassettera a tre cassette con serratura a blocco simultaneo e vani a giorno.

### SCRIVANIA CON SERVENTE PIANO IN VETRO

codice	dimensioni	prezzo
RA119SC	227x180x74H	<a href="#">contattaci</a>



SCRIVANIA CON SERVENTE PIANO SAGOMATO IN LEGNO	codice	dimensioni	prezzo
	RA118SC	228x80x74H	<a href="#">contattaci</a>





**SCRIVANIA CON PIANO VETRO BIANCO**

codice	dimensioni	prezzo
RA111	200x90x74H	<b>contattaci</b>



**MOBILE DI SERVIZIO SU RUOTE**

codice	dimensioni	prezzo
ST518	84x58x59H	<b>contattaci</b>



**SCRIVANIA PIANO LEGNO - SERVENTE A GIORNO**

codice	dimensioni	prezzo
RA112S	188x180x74H	<b>contattaci</b>
RA113S	208x180x74H	
RA114S	228x180x74H	



**SCRIVANIA PIANO LEGNO SERVENTE CON CASSETTIERA**

codice	dimensioni	prezzo
RA112SC	188x180x74H	<b>contattaci</b>
RA113SC	208x180x74H	
RA114SC	228x180x74H	



**TAVOLINO SERVIZIO**

codice dimensioni	prezzo
Art. RA120 100x60x74/H	<b>contattaci</b>
Art. RA121 120x60x74/H	<b>contattaci</b>



**Scrivanie** con piano in conglomerato ligneo spessore 25 mm. controplaccato melaminico ad alta resistenza con bordo perimetrale in abs 2 mm. Finiture disponibili: **BIANCO, GRIGIO, OLMO, NOCE, SAMUI**. Struttura in lamiera d'acciaio sp. 1,5 mm. pressopiegata, canalizzata per passaggio cavi, verniciata a polveri epossidiche colore **Bianco** o **Antracite**, con piedini di livellamento regolabili.

### SCRIVANIA PIANO IN LEGNO

codice	dimensioni	prezzo
RA100	120x90x74H	<a href="#">contattaci</a>
RA101	140x90x74H	
RA102	160x90x74H	
RA103	180x90x74H	
RA104	200x90x74H	



### SCRIVANIA CON PIANO SAGOMATO

codice	dimensioni	prezzo
RA110	200x90x74H	<a href="#">contattaci</a>



SERVENTE SU RUOTE Art. ST518	
dimensioni	prezzo
84x58x59H	<a href="#">contattaci</a>



CASSETTIERA SU RUOTE 3+1 CASS. Art. ST517	
dimensioni	prezzo
41x56x59H	<a href="#">contattaci</a>



CASSETTIERA SU RUOTE 3 CASS. Art. ST516	
dimensioni	prezzo
41x56x50H	<a href="#">contattaci</a>





**Tavoli riunione** con piano in conglomerato ligneo spessore 25 mm. controplaccato melaminico ad alta resistenza bordato sui quattro lati in abs 2 mm. nelle finiture di **OLMO, NOCE, SAMUI, GRIGIO, BIANCO**. Struttura in lamiera d'acciaio sp. 1,5 mm. pressopiegata, canalizzata per passaggio cavi, verniciata a polveri epossidiche **Bianco** o **Antracite**, con piedini di livellamento regolabili.


TAVOLO RIUNIONI RETTANGOLARE		
codice	dimensioni	prezzo
RA127	240x120x74H	<b>contattaci</b>
RA128	280x120x74H	



OLMO



GRIGIO



NOCE



BIANCO



SAMUI



TAVOLO RIUNIONI QUADRATO		
codice	dimensioni	prezzo
RA124	120x120x74H	<b>contattaci</b>



TAVOLO RIUNIONI ROTONDO ø 130		
codice	dimensioni	prezzo
RA126	ø 130x74H	<b>contattaci</b>



**Scrivanie** con fianchi a ponte ad "U" rovesciato in tubolare di acciaio mm. 70x30 spessore mm. 2 e traverse di collegamento sottopiano in tubolare di acciaio mm. 40x40 spessore mm. 2, verniciati a polveri epossidiche di colore **grigio tiger** o **bianco**. Piedini di livellamento a tappo, con perno filettato in acciaio. Piani lavoro, nei colori come da tabella a pag. 23, in conglomerato ligneo spessore mm. 20 controplaccato melaminico ad alta resistenza con barriera antigraffio, bordi perimetrali in abs mm. 2, arrotondato.

**Cassettiere e serventi** su ruote in conglomerato ligneo spessore mm. 20 controplaccato melaminico ad alta resistenza con barriera antigraffio, bordi perimetrali in abs mm. 2, arrotondato. Colori come da tabella a pag. 23. Serratura a blocco simultaneo dei cassetti, chiave in duplice copia, ruote piroettanti in abs.

scrivania fianchi ad "U" rovesciato		
articolo	dimensioni	prezzo
SR086	80x60x74H	<b>contattaci</b>
SR106	100x60x74H	
SR126	120x60x74H	
SR146	140x60x74H	
SR166	160x60x74H	
SR186	180x60x74H	
SR206	200x60x74H	
SR088	80x80x74H	
SR108	100x80x74H	
SR128	120x80x74H	
SR148	140x80x74H	
SR168	160x80x74H	
SR188	180x80x74H	
SR208	200x80x74H	

con cassetiera fissa a 4 cassetti		
articolo	dimensioni	prezzo
SR106C	100x60x74H	<b>contattaci</b>
SR126C	120x60x74H	
SR146C	140x60x74H	
SR166C	160x60x74H	
SR186C	180x60x74H	
SR206C	200x60x74H	
SR108C	100x80x74H	
SR128C	120x80x74H	
SR148C	140x80x74H	
SR168C	160x80x74H	
SR188C	180x80x74H	
SR208C	200x80x74H	

	<b>Mobile di servizio su ruote, 3 cassetti con serratura e vano con antina</b>		
	articolo	dimensioni	prezzo
	AM7418 DX - SX	84x54,6x56,5H	<b>contattaci</b>

	<b>Cassettiera su ruote 3 cassetti + 1 cassetto portacancelleria con serratura</b>		
	articolo	dimensioni	prezzo
	AM7407F	42,3x54,6x56,5H	<b>contattaci</b>

	<b>Cassettiera su ruote 3 cassetti con serratura</b>		
	articolo	dimensioni	prezzo
	AM7403	42,3x54,6x56,5H	<b>contattaci</b>

allungo dattilo		
articolo	dimensioni	prezzo
SR086A	80x60x74H	<b>contattaci</b>
SR106A	100x60x74H	
SR126A	120x60x74H	
SR146A	140x60x74H	

allungo dattilo con cassetiera		
articolo	dimensioni	prezzo
SR106AC	100x60x74H	<b>contattaci</b>
SR126AC	120x60x74H	
SR146AC	140x60x74H	



**Scrivanìa** con struttura a ponte ad "U" rovesciata colore **bianco, grigio alluminio o nero**, piano in vetro temperato retroverniato **bianco, grigio o nero**.

articolo	dimensioni	prezzo
FU117	L/200xP/90x73H	<b>contattaci</b>
FU116	L/180xP/90x73H	



**Scrivanìa** con fianco a ponte ad "U" rovesciata in tubolare di acciaio mm. 70x30 spessore mm. 2 con traverse di collegamento sottopiano mm. 40x40, verniciati a polveri epossidiche di colore **grigio tiger o bianco**. Piedini di livellamento a tappo con perno filettato in acciaio. Piani lavoro, nei colori come da tabella a pag. 23, in conglomerato ligneo spessore mm. 20 controplaccato melaminico ad alta resistenza con barriera antigraffio, bordi perimetrali in abs mm. 2 arrotondato. **Servente** portante, laterale dx o sx con cassettera a tre cassette con serratura a blocco simultaneo più vano a giorno, vano porta tower e ripiani a giorno. Disponibile nei colori come da tabella a pag. 23.

scrivanìa piano legno - fianco ad "U" con cassettera e contenitore portante dx/sx		
articolo	dimensioni	prezzo
SR718	175x170x74H	<b>contattaci</b>
SR720	195x170x74H	
SR722	215x170x74H	



### COLORI LEGNI PIANI SCRIVANIE - CASSETTIERE - ARMADI

LARICE GRIGIO	NOCE	WENGE'	ROVERE	CILIEGIO	OLMO	ACERO

### COLORI UNIFORMI PIANI SCRIVANIE - CASSETTIERE - ARMADI

ALLUMINIO	GRIGIO SILICIO	BIANCO	NERO

### COLORI STRUTTURA METALLICA

GRIGIO ALLUMINIO	BIANCO

# STEEL 01 - SCRIVANIE doppie



scrivania doppia con fianco aperto		
articolo	dimensioni	prezzo
SR0812	80x126x74H	contattaci
SR1012	100x126x74H	
SR1212	120x126x74H	
SR1412	140x126x74H	
SR1612	160x126x74H	
SR1812	180x126x74H	
SR2012	200x126x74H	
SR0816	80x166x74H	
SR1016	100x166x74H	
SR1216	120x166x74H	
SR1416	140x166x74H	
SR1616	160x166x74H	
SR1816	180x166x74H	
SR2016	200x166x74H	

**Scrivanie** doppie con fianchi a ponte ad "U" rovesciato in tubolare di acciaio mm. 60x30 spessore mm. 2 e traverse di collegamento sottopiano in tubolare di acciaio mm. 40x40 spessore mm. 2, verniciati a polveri epossidiche di colore **bianco, grigio alluminio, antracite**. Piedini di livellamento a tappo, con perno filettato in acciaio. Piani lavoro, nei colori come da tabella di pag. 23, in conglomerato ligneo spessore mm. 20 controplaccato melaminico ad alta resistenza con barriera antigraffio, bordi perimetrali in abs mm. 2, arrotondato.



gonna H/32 per scrivania singola

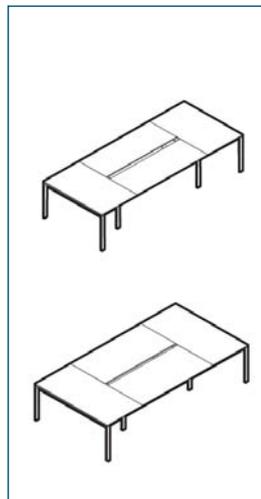


L/cm.	H/cm.	Codice	Prezzo	L/cm.	H/cm.	Codice	Prezzo
80	32	Art.SR9083	contattaci	160	32	Art.SR9163	contattaci
100	32	Art.SR9103		180	32	Art.SR9183	
120	32	Art.SR9123		200	32	Art.SR9203	
140	32	Art.SR9143					



# TAVOLI RIUNIONE

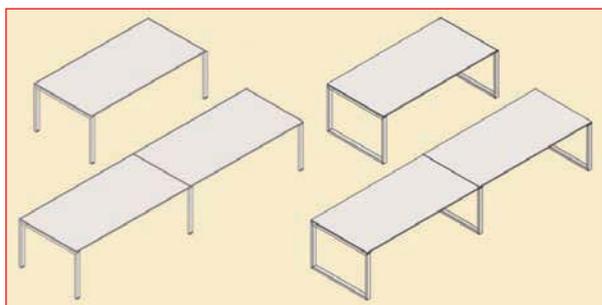
# STEEL 01 - STEEL 02



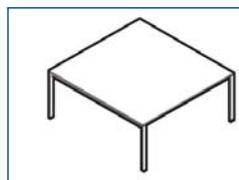
Tavolo riunioni con fianchi ad "U" profondità cm. 126 /166

articolo	dimensioni	prezzo
SR224C	240x126x74H	<b>contattaci</b>
SR226C	260x126x74H	
SR228C	280x126x74H	
SR230C	300x126x74H	
SR232C	320x126x74H	
SR234C	340x126x74H	
SR236C	360x126x74H	
SR624C	240x166x74H	
SR626C	260x166x74H	
SR628C	280x166x74H	
SR630C	300x166x74H	
SR632C	320x166x74H	
SR634C	340x166x74H	
SR636C	360x166x74H	

**Tavoli riunione** con fianchi a ponte ad "U" rovesciata, oppure ad anello quadro, con traverse di collegamento sottopiano, verniciati a polveri epossidiche di colore **grigio alluminio**, **antracite** o **bianco**. Piedini di livellamento con perno filettato in acciaio. Piani lavoro, nei colori come da tabella di pag. 23 in conglomerato ligneo spessore mm. 20 controplaccato melaminico ad alta resistenza con barriera antigraffio, bordi perimetrali in abs mm. 2 arrotondato.



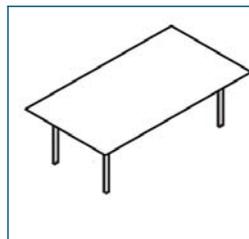
**Tavoli riunione** con piani in conglomerato ligneo controplaccato melaminico ad alta resistenza con barriera antiusura ed antigraffio. Bordatura perimetrale in abs arrotondato spessore 2 mm. Colori come da tabella a pag. 23. **Altre misure disponibili a richiesta.**



Tavolo riunioni con fianchi ad "U"

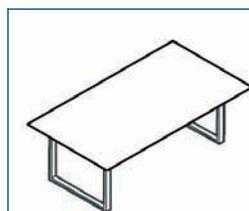
articolo	dimensioni	prezzo
SR100R	100x100x74H	<b>contattaci</b>
SR212R	120x126x74H	
SR616R	160x166x74H	

Tavoli profondità cm. 100	con fianco ad "U" rovesciato		con fianco ad anello quadro	
dimensioni	articolo	prezzo	articolo	prezzo
80x100x74H	SR1008C	<b>contattaci</b>	SV1008C	<b>contattaci</b>
100x100x74H	SR1010C		SV1010C	
120x100x74H	SR1012C		SV1012C	
140x100x74H	SR1014C		SV1014C	
160x100x74H	SR1016C		SV1016C	
180x100x74H	SR1018C		SV1018C	
200x100x74H	SR1020C		SV1020C	
240x100x74H	SR1024C		SV1024C	
280x100x74H	SR1028C		SV1028C	
320x100x74H	SR1032C		SV1032C	
360x100x74H	SR1036C		SV1036C	
400x100x74H	SR1040C		SV1040C	



Tavolo riunioni con fianchi ad "U" piano sbordante spessore 30 mm.

articolo	dimensioni	prezzo
SR228R	280x120x74H	<b>contattaci</b>
SR226R	260x120x74H	
SR224R	240x120x74H	
SR222R	220x120x74H	



Tavolo riunioni con fianchi ad "ANELLO QUADRO" piano sbordante spessore 30 mm.

articolo	dimensioni	prezzo
SV228R	280x120x74H	<b>contattaci</b>
SV226R	260x120x74H	
SV224R	240x120x74H	
SV222R	220x120x74H	



**Scrivanie** con fianchi ad anello quadro in tubolare di acciaio mm. 60x30 spessore mm. 2 e traverse di collegamento sottopiano in tubolare di acciaio mm. 40x40 spessore mm. 2, verniciate a polveri epossidiche di colore **bianco, grigio alluminio, antracite**. Piedini di livellamento con perno filettato in acciaio. Piani lavoro, nei colori come da tabella a pag. 23, in conglomerato ligneo spessore mm. 20 controplaccato melaminico ad alta resistenza con barriera antigraffio, bordi perimetrali in abs mm. 2, arrotondato.

**Cassettiere e serventi** su ruote in conglomerato ligneo spessore mm. 20 controplaccato melaminico ad alta resistenza con barriera antigraffio, bordi perimetrali in abs mm. 2, arrotondato. Colori come da tabella a pag. 23. Serratura a blocco simultaneo dei cassetti, chiave in duplice copia, ruote piroettanti in abs.



**Mobile di servizio su ruote, 3 cassetti con serratura e vano con antina**

articolo	dimensioni	prezzo
<b>AM7418 DX - SX</b>	84x54,6x56,5H	<b>contattaci</b>



**Cassettiera su ruote 3 cassetti + 1 cassetto portacancelleria con serratura**

articolo	dimensioni	prezzo
<b>AM7407F</b>	42,3x54,6x56,5H	<b>contattaci</b>



**Cassettiera su ruote 3 cassetti con serratura**

articolo	dimensioni	prezzo
<b>AM7403</b>	42,3x54,6x56,5H	<b>contattaci</b>



**scrivania fianchi ad anello quadro**

articolo	dimensioni	prezzo
<b>SV086</b>	80x60x74H	<b>contattaci</b>
<b>SV106</b>	100x60x74H	
<b>SV126</b>	120x60x74H	
<b>SV146</b>	140x60x74H	
<b>SV166</b>	160x60x74H	
<b>SV186</b>	180x60x74H	
<b>SV206</b>	200x60x74H	
<b>SV088</b>	80x80x74H	
<b>SV108</b>	100x80x74H	
<b>SV128</b>	120x80x74H	
<b>SV148</b>	140x80x74H	
<b>SV168</b>	160x80x74H	
<b>SV188</b>	180x80x74H	
<b>SV208</b>	200x80x74H	



**con cassetiera fissa a 4 cassetti**

articolo	dimensioni	prezzo
<b>SV106C</b>	100x60x74H	<b>contattaci</b>
<b>SV126C</b>	120x60x74H	
<b>SV146C</b>	140x60x74H	
<b>SV166C</b>	160x60x74H	
<b>SV186C</b>	180x60x74H	
<b>SV206C</b>	200x60x74H	
<b>SV108C</b>	100x80x74H	
<b>SV128C</b>	120x80x74H	
<b>SV148C</b>	140x80x74H	
<b>SV168C</b>	160x80x74H	
<b>SV188C</b>	180x80x74H	
<b>SV208C</b>	200x80x74H	



**allungo dattilo**

articolo	dimensioni	prezzo
<b>SV086A</b>	80x60x74H	<b>contattaci</b>
<b>SV106A</b>	100x60x74H	
<b>SV126A</b>	120x60x74H	
<b>SV146A</b>	140x60x74H	



**allungo dattilo con cassetiera**

articolo	dimensioni	prezzo
<b>SV106AC</b>	100x60x74H	<b>contattaci</b>
<b>SV126AC</b>	120x60x74H	
<b>SV146AC</b>	140x60x74H	

# STEEL 03 - DIREZIONALE



**LIBRERIA ANTE E VANI A GIORNO**  
 dim. 263,6x46x121/H  
**contattaci**  
 due elementi ad ante medie con serratura  
 internamente due ripiani regolabili  
 centralmente ante basse e vani a giorno

## SCRIVANIA CON SERVENTE dx/sx

codice	piano scrivania	dim. totali	prezzo
ST513 dx/sx	180x90x74H	206x168x74H	<b>contattaci</b>
ST514 dx/sx	200x90x74H	226x168x74H	



**ARMADIO CONTENITORE DUE ANTE**  
 dim. 90x46x121/H  
**contattaci**  
 un elemento ad ante medie con serratura  
 internamente due ripiani regolabili



GRIGIO  
ARMY      BIANCO

piani scrivanie in vetro temperato  
 spessore 10 mm. molato a filo  
 lucido, con superficie inferiore verniciata colore **bianco** o **grigio army**.

## SCRIVANIA piano vetro CON SERVENTE dx/sx

codice	piano scrivania	dim. totali	prezzo
ST515 dx/sx	200x90x74H	226x168x74H	<b>contattaci</b>

**Scrivania** con fianco ad anello quadro in profilato di acciaio mm. 70x30 spessore mm. 1,5 e traverse di collegamento sottopiano mm. 50x40 spessore mm. 1,5. Verniciatura a polveri epossidiche di colore **grigio alluminio** o **bianco**. Piedini di livellamento con perno filettato in acciaio. Piani lavoro in **vetro** temperato spessore 10 mm. con superficie inferiore verniciata colore **bianco** o **grigio army**, bordi perimetrali e spigoli arrotondati a filo lucido. Versione con piano in **conglomerato ligneo** spessore mm. 18 nei colori come da tabella con bordi perimetrali in abs 2 mm. arrotondato. **Servente** dx o sx con funzione portante completo di cassetteria 3 cassetti con serratura e contenitori con antine.

# STEEL Plus - DIREZIONALE



**STRUTTURA A SEZIONE TRIANGOLARE**

Sistema modulare di scrivanie direzionali su struttura metallica nella tipologia del fianco ad anello quadro a sezione triangolare 55x55. Integrato il servente con funzione portante del piano scrivania. Cassetti e vani con antina dal lato operatore e vani libreria con ante dal lato opposto. Soluzione innovativa per ottimizzare gli spazi. La struttura è verniciata **Bianco** o **Antracite**. Il servente ed il piano scrivania sono proposti nelle finiture di **Samui, Olmo, Bianco, Noce, Grigio**. Il piano scrivania è anche disponibile in vetro temperato spessore 10 mm. nel colore **Bianco** o **Grigio Army**



SAMUI



OLMO



BIANCO



NOCE



GRIGIO

finiture colori  
piani scrivanie  
serventi, armadi,  
cassettiere




**direzionale fianco anello quadro e servente**



articolo	dimensioni	BIANCO o ANTRACITE
ST815-19 dx/sx	208x180x74H	<b>contattaci</b>
ST816-19 dx/sx	228x168x74H	<b>contattaci</b>

**direzionale fianco anello quadro e servente  
piano in vetro colore bianco o grigio army**



articolo	dimensioni	BIANCO o ANTRACITE
ST817-19 dx/sx	228x180x74H	<b>contattaci</b>

**A NORMA  
D.L.  
81/08**



VETRO BIANCO




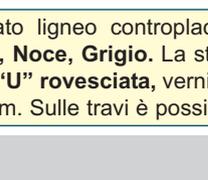
VETRO GRIGIO ARMY



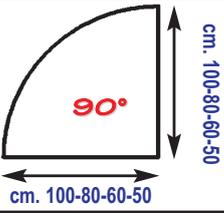
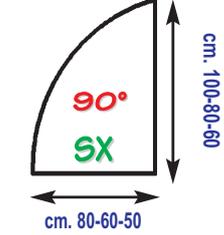
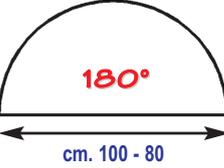
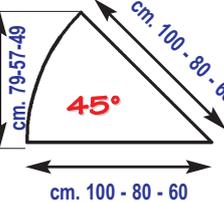
	articolo	dimensioni	BIANCO o ANTRACITE
	ST812	180x90x74H	<b>contattaci</b>
	articolo	dimensioni	BIANCO o ANTRACITE
	ST813	200x90x74H	<b>contattaci</b>
	articolo	dimensioni	BIANCO o ANTRACITE
	ST814	200x90x74H	<b>contattaci</b>



	articolo	dimensioni	BIANCO o ANTRACITE
	ST825	120x120x74H	<b>contattaci</b>

	articolo	dimensioni	BIANCO o ANTRACITE
	ST826	240x120x74H	<b>contattaci</b>
	articolo	dimensioni	BIANCO o ANTRACITE
	ST827	280x120x74H	<b>contattaci</b>

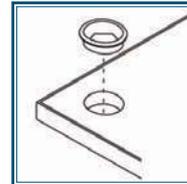
**CARATTERISTICHE TECNICHE:** piani spessore 18 o 20 mm. in conglomerato ligneo controplaccato melaminico ad alta resistenza bordato da tutti i lati in ABS sp. 2 mm. disponibili nelle finiture di **Samui, Olmo, Bianco, Noce, Grigio**. La struttura metallica in lamiera d'acciaio sp. 1,5 mm. è realizzata in profilato triangolare 55x55 mm. **Fianchi ad anello quadro o ad "U" rovesciata**, verniciati a polveri epossidiche atossiche colore **Bianco** oppure **Antracite**. Traverse sottopiano in lamiera scatolata sezione 30x30 mm. Sulle travi è possibile agganciare il passacavi per il cablaggio.

Raccordo	Prof. cm. 100	Prof. cm. 80	Prof. cm. 60	Prof. cm. 50
	dim. 100x100	dim. 80x80	dim. 60x60	dim. 50x50
	Art. SE9090P1	Art. SE9090	Art. SE9090P6	Art. SE9090P5
	<b>contattaci</b>	<b>contattaci</b>	<b>contattaci</b>	<b>contattaci</b>
	<b>DX / SX</b> dim. 100x80 Art. SE9032 <b>contattaci</b> dim. 100x60 Art. SE9033 <b>contattaci</b> dim. 100x50 Art. SE9034 <b>contattaci</b>	<b>DX / SX</b> dim. 80x60 Art. SE9036 <b>contattaci</b> dim. 80x50 Art. SE9035 <b>contattaci</b>	<b>DX / SX</b> dim. 60x50 Art. SE9037 <b>contattaci</b>	
<b>per due scrivanie</b>	dim. 200x100x72H	dim. 160x80x72H	dim. 120x60x72H	dim. 100x50x72H
	Art. SE9020	Art. SE9019	Art. SE9022	Art. SE9021
<b>con colonna cilindrica</b>	<b>contattaci</b>	<b>contattaci</b>	<b>contattaci</b>	<b>contattaci</b>
	dim. 100x50	dim. 80x40		
	Art. SE9018P1	Art. SE9018		
	<b>contattaci</b>	<b>contattaci</b>		
<b>per scrivania singola</b>				
	dim. 100x79	dim. 80x57	dim. 60x49	
	Art. SE9045P1	Art. SE9045	Art. SE9045P6	
	<b>contattaci</b>	<b>contattaci</b>	<b>contattaci</b>	

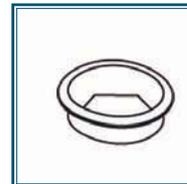
**TOP ACCESS IN ALLUMINIO  
SPORTELLO CON SPAZZOLINO**  
dim. cm. L/30xP/7



Art. SSZ9923 **contattaci**




PASSACAVI Ø 60 MM.  
IN ABS COLORE ALLUMINIO  
MONTATA A MISURA SU PIANO  
Art. SSZ9924 **contattaci**

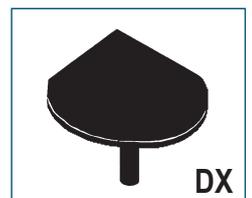


PASSACAVI Ø 60 MM.  
IN ABS COLORE ALLUMINIO  
Art. SSZ9920 **contattaci**

### ESTENSIONI PER SCRIVANIE



DX



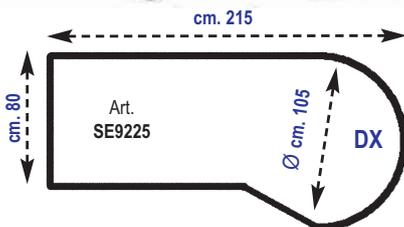
DX

**MODULO  
WORKSTATION  
DX - SX  
DIM.  
100X105X72H**  
Art. SE9214  
**contattaci**

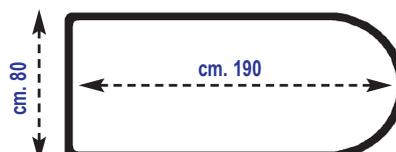
**MODULO  
CONVERSAZIONE  
DX - SX  
DIM.  
105X110X72H**  
Art. SE9213  
**contattaci**

Moduli collegabili a scrivanie con profondità cm. 80. Piano in nobilitato melaminico con bordo antiurto. Sostegno con colonna metallica verniciata in colore nero o alluminio.

**SCRIVANIA CON ISOLA DI LAVORO**  
dimensione cm. 215 x 80/105 x 72H  
isola destra o sinistra  
Art. SE9225 DX-SX **contattaci**



**SCRIVANIA CON TERMINALE  
TONDO DX O SX**  
dimensione cm. 190 x 80 x 72H  
Art. SE9219 DX-SX **contattaci**



A NORMA  
D.L.

# SERVENTI SU RUOTE

SERVENTE 2 VANI A GIORNO  
dimensioni 110x57,5x57,5H



Art. AM7463 3 cassetti  
contattaci

Art. AM7467 3 cassetti  
+ cassettino interno portacancelleria  
contattaci



Art. AM7462 1 cassetto  
+ 1 cassetto per cartelle sospese  
contattaci

Art. AM7468 1 cassetto  
+ 1 cassetto per cartelle sospese  
+ cassettino interno portacancelleria  
contattaci



Art. AM7467F 3 cassetti  
+ 1 cassetto frontalino portacancelleria  
contattaci

SERVENTE CON VANO PORTA UNITA' TOWER  
dimensioni 75x57,5x57,5H



Art. AM7423 3 cassetti  
contattaci

Art. AM7427 3 cassetti  
+ cassettino interno portacancelleria  
contattaci



Art. AM7422 1 cassetto  
+ 1 cassetto per cartelle sospese  
contattaci

Art. AM7428 1 cassetto  
+ 1 cassetto per cartelle sospese  
+ cassettino interno portacancelleria  
contattaci



Art. AM7427F 3 cassetti  
+ 1 cassetto frontalino portacancelleria  
contattaci

SERVENTE 2 VANI A GIORNO + PORTA UNITA'  
dimensioni 110x57,5x57,5H



Art. AM7433 3 cassetti  
contattaci

Art. AM7437 3 cassetti  
+ cassettino interno portacancelleria  
contattaci



Art. AM7432 1 cassetto  
+ 1 cassetto per cartelle sospese  
contattaci

Art. AM7438 1 cassetto  
+ 1 cassetto per cartelle sospese  
+ cassettino interno portacancelleria  
contattaci



Art. AM7437F 3 cassetti  
+ 1 cassetto frontalino portacancelleria  
contattaci

Elementi di servizio su ruote con cassetiera e vani a giorno e/o porta unità tower. Struttura in conglomerato ligneo spessore 20 mm. controplaccato melaminico con barriera antiusura, antigraffio ed antiriflesso nelle finiture disponibili di pag. 36. Cassetti scorrevoli su cuscinetti a sfere con dispositivo di fine corsa self closing, chiusura centralizzata con serratura a blocco simultaneo e chiavi in doppia copia. Frontali cassetti rifiniti con bordo in abs 2 mm. arrotondato su tutti i lati. Top di spessore 30 mm. con bordatura perimetrale in abs arrotondato. Ruote doppie piroettanti in nylon nero autolubrificante su perno in acciaio.

# SUPPORTI




**PORTAFAX A GIORNO** cm. 60x37,5x72/H  
Art. AM7450 **contattaci**



**PORTAFAX C/ANTA** cm. 60x37,5x72/H  
Art. AM7451 **contattaci**



**PORTASTAMPANTE** cm. 60x48x72/H  
Art. TS8084 **contattaci**



**PORTATELEFONO** cm. 80x50x72/H  
Art. TS8012 **contattaci**



cm. 58x58x60,5H

**PORTAFOTOCOPIATORE SU RUOTE**  
Art. AM7455 **contattaci**



cm. 85x58x60,5H

**PORTAFOTOCOPIATORE SU RUOTE**  
Art. AM7458 **contattaci**

Supporti fissi o su ruote realizzati con elementi in conglomerato ligneo spessore 20 o 30 mm. controplaccati melaminico con barriera antiusura, antigraffio ed antiriflesso nelle finiture della tabella colori. Top di spessore 30 mm. squadrato o con spigoli arrotondati con bordatura perimetrale in abs mm. 2 arrotondato o profilo antiurto stondato. Ruote doppie piroettanti in nylon nero autolubrificante su perno in acciaio o piedini di livellamento regolabili.

## TABELLA COLORI

LARICE GRIGIO	NOCE	WENGE'	ROVERE	CILIEGIO	
OLMO	ACERO	ALLUMINIO	GRIGIO SILICIO	BIANCO	NERO



**PORTA TOWER**  
Da agganciare al fianco metallico già predisposto, larghezza regolabile. Max altezza tower cm. 44.  
Art. SSZPRTW **contattaci**




**PORTA TOWER**  
E' provvisto di piastra da fissare sotto al piano scrivania, larghezza regolabile. Max altezza tower cm. 41.  
Art. TSZPRTW **contattaci**



# TAVOLI RIUNIONE



TAVOLO RIUNIONI dim. 244 - 354x120x75/H - VEDI PAG. 3



TAVOLO RIUNIONI COMPONIBILE dim. 330x110x74/H - VEDI PAG. 9




TAVOLO RIUNIONI COMPONIBILE dim. 360x110x75/H - VEDI PAG. 13



TAVOLO RIUNIONI COMPONIBILE dim. 360x110x75/H - VEDI PAG. 13



TAVOLO RIUNIONI dim. 360-240x110x75/H - VEDI PAG. 16



TAVOLO RIUNIONI ROTONDO ø 130x75/H - VEDI PAG. 16



TAVOLO RIUNIONI COMPONIBILE - VEDI PAG. 25



TAVOLO RIUNIONI COMPONIBILE dim. 360x110x75/H - VEDI PAG. 13

# TAVOLI RIUNIONE ECO




## TAVOLO OVALE

Art. SE 9370 250x110x72H  
Art. SE 9380 330x110x72H **contattaci**



## TAVOLO ELLITTICO

Art. SE 9440 200x100x72H  
Art. SE 9442 260x120x72H  
Art. SE 9444 320x120x72H **contattaci**



## TAVOLO ELLITTICO

Art. TS 8440 200x100x72H  
Art. TS 8442 260x120x72H  
Art. TS 8444 320x120x72H **contattaci**



## TAVOLO RETTANGOLARE

Art. SE 9318 180x 80x72H  
Art. SE 9321 210x100x72H  
Art. SE 9326 260x100x72H **contattaci**



## TAVOLO ROTONDO COLONNA

Art. SE 9390 Ø 120x72H  
Art. SE 9392 Ø 140x72H **contattaci**




## TAVOLO RETTANGOLARE

Art. TS 8318 180x 80x72H  
Art. TS 8321 210x100x72H  
Art. TS 8326 260x100x72H **contattaci**



## TAVOLO ROTONDO

Art. TS 8390 Ø 120x72H  
Art. TS 8392 Ø 140x72H  
Art. TS 8391 Ø 160x72H **contattaci**



## TAVOLO OVALE

Art. TS 8370 250x110x72H  
Art. TS 8380 330x110x72H **contattaci**

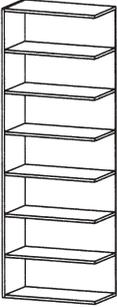
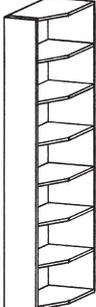
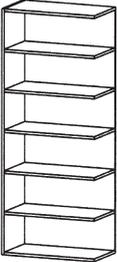
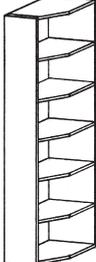

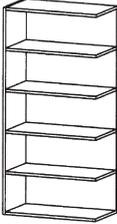
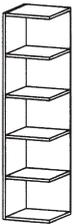
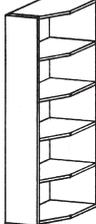
# biblioteca CODEX

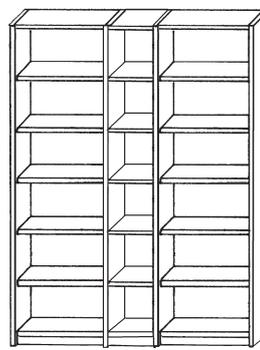


**CODEX**, biblioteca componibile con ripiani posizionabili a diverse altezze che consente di ordinare, catalogare ed archiviare con la miglior ottimizzazione dello spazio. Elegante nella struttura con finitura in binobilitato melaminico. A garanzia di una grande solidità tutti i ripiani ed i fianchi hanno uno spessore di 30 mm. e sono profilati anteriormente in abs spessore 2 mm. arrotondato. Le oscillazioni sono inesistenti, la robustezza è incredibile adatta quindi a grandi portate. Disponibili ante in legno ed in vetro temperato.

Art. <b>LNRI080</b> <b>contattaci</b>	<b>RIPIANO</b> L/80 	Art. <b>LNRI040</b> <b>contattaci</b>	<b>RIPIANO</b> L/40 	Art. <b>LNRIANG</b> <b>contattaci</b>	<b>RIPIANO</b> ANGOLARE L/55x55 	<b>Serratura per ante legno</b> Art. LN SRRAL <b>Serratura per ante vetro</b> Art. LN SRRAV <b>contattaci</b>	
---	---	---	---	---	---	--	--

<b>COPPIA ANTE</b> H 160,2 CM	<b>ANTA</b> DX/SX H 160,2	<b>COPPIA ANTE</b> H 117,8 CM.	<b>ANTA</b> DX/SX H 117,8	<b>COPPIA ANTE</b> H 79,9 CM.	<b>ANTA</b> DX/SX H 79,9	<b>COPPIA ANTE</b> VETRO H 117,8 CM.	<b>ANTA VETRO</b> DX/SX H 117,8 CM.
							
Art. <b>LNA4C08</b> <b>contattaci</b>	6rt. <b>LNA4D04</b> <b>contattaci</b>	Art. <b>LNA3C08</b> <b>contattaci</b>	Art. <b>LNA3D04</b> <b>contattaci</b>	Art. <b>LNA2C08</b> <b>contattaci</b>	Art. <b>LNA2D04</b> <b>contattaci</b>	Art. <b>LNAV3C08</b> <b>contattaci</b>	Art. <b>LNAV3S04</b> <b>contattaci</b>

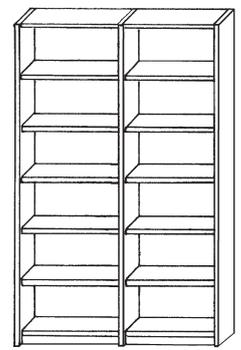
	COLONNA	COLONNA	COL. ANG.	FIANCO
H	L / 83x34,4	L / 43x34,4	L / 60x57	L / 3x34,4
283,8				
	Art. LNV7080F <b>contattaci</b>	Art. LNV7040F <b>contattaci</b>	Art. LNV7ANGF <b>contattaci</b>	Art. LN FV7 <b>contattaci</b>
246				
	Art. LNV6080F <b>contattaci</b>	Art. LNV6040F <b>contattaci</b>	Art. LNV6ANGF <b>contattaci</b>	Art. LN FV6 <b>contattaci</b>
203,5				
	Art. LNV5080F <b>contattaci</b>	Art. LNV5040F <b>contattaci</b>	Art. LNV5ANGF <b>contattaci</b>	Art. LN FV5 <b>contattaci</b>



#### COMPOSIZIONE 1

dim. 212x34,4x246H  
2 colonne H/246 L/83  
1 colonna H/246 L/43  
1 fianco H/246

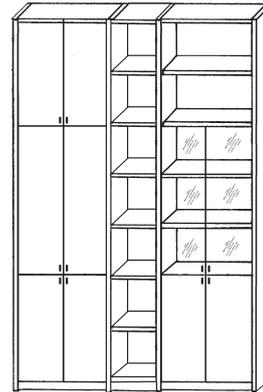
**contattaci**



#### COMPOSIZIONE 2

dim. 169x34,4x246H  
2 colonne H/246 L/83  
1 fianco H/246

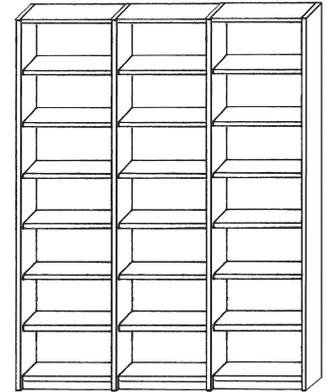
**contattaci**



#### COMPOSIZIONE 3

dim. 212x34,4x283,8H  
2 colonne H/283,8 L/83  
1 colonna H/283,8 L/43  
1 fianco H/283,8  
3 coppia ante H/79,9  
1 coppia ante H/117  
1 coppia vetri H/117

**contattaci**



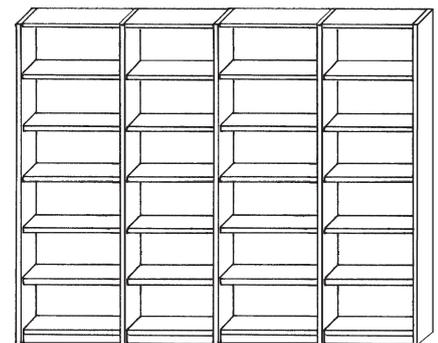
#### COMPOSIZIONE 4

dim. 252x34,4x283,8H  
3 colonne H/283,8 L/83  
1 fianco H/283,8

**contattaci**

3 altezze di serie: cm. 203,5 - cm. 246 - cm. 283,8  
Profondità cm. 34,4  
**A RICHIESTA QUALSIASI MISURA IN LARGHEZZA ED IN ALTEZZA**

Sono disponibili i Top e le Schiene Finite spess. 20 mm.  
per realizzare **INTERPARETI**



#### COMPOSIZIONE 5

dim. 335x34,4x246H  
4 colonne H/246 L/83  
1 fianco H/246

**contattaci**

TABELLA COLORI										
LARICE GRIGIO	NOCE	WENGE'	ROVERE	CILIEGIO	OLMO	ACERO	ALLUMINIO	GRIGIO SILICIO	BIANCO	NERO
										

# CASELLARI AM - UN



## ESEMPI di CASELLARI

30 caselle dim. 90x45x206,1H  
Art. AM 7520 3  
**contattaci**

21 caselle dim. 90x45x138,3H  
Art. AM 7510 3  
**contattaci**

18 caselle dim. 90x45x119,9H  
Art. UN 7530 3  
**contattaci**

15 caselle dim. 90x45x104,4H  
Art. AM 7530 3  
**contattaci**

14 caselle dim. 90x33x138,3H  
Art. AM 7610 2  
**contattaci**

12 caselle dim. 90x33x119,9H  
Art. UN 7630 2  
**contattaci**



Anche con Top di finitura

Anche con serratura

Ripiani regolabili in altezza

Profondità cm. 33 o cm. 45



Casellario 30 vani con 2 ante basse  
dim. cm. 90x47x198,7H  
Art. UN 7520 3 + UN7802  
**contattaci**  
dim. casella 27,3Lx42P

il ripiano regolabile  
determina l'altezza del vano.

Top di finitura a pag. 49

Casellario 30 vani a giorno  
dim. cm. 90x47x198,7H  
Art. UN 7520 3 **contattaci**  
dim. casella 27,3Lx42P

Casellario 10 vani a giorno  
dim. cm. 90x33x104,4H  
Art. AM 7630 2 **contattaci**  
dim. casella 41,9Lx30P

## ricambi ed accessori

Ripiano supplementare - contenitori da cm. 160	dim. 77x37x2sp	Art. AM7859	<b>contattaci</b>
Ripiano supplementare - contenitori da cm. 120	dim. 57x37x2sp	Art. AM7858	
Ripiano supplementare - contenitori da cm. 90	dim. 86x42x2sp	Art. AM7890	
Ripiano supplementare - contenitori da cm. 45	dim. 41x42x2sp	Art. AM7845	
Supplemento per ripiano rinforzato spes. mm. 30	lunghezza cm.160	Art. AM7859RF	
Supplemento per ripiano rinforzato spes. mm. 30	lunghezza cm.120	Art. AM7858RF	
Supplemento per ripiano rinforzato spes. mm. 30	lunghezza cm. 90	Art. AM7890RF	
Supplemento per ripiano rinforzato spes. mm. 30	lunghezza cm. 45	Art. AM7845RF	
Kit 4 piedini regolabili per contenitori	pvc nero	Art. AM7893	
Kit 8 mensoline reggipiano	metallo bronzato	Art. AM7894	
1 maniglia squadrata in metallo	nero - alluminio	Art. AM7799	
Supplemento per maniglia squadrata cromata	cromato		
Set appendiabiti per vano armadio	cm. 45,90,120,160		

A NORMA D.L.

81/08

## Caratteristiche tecniche dei contenitori

Tutti i prodotti sono progettati e realizzati in conformità alle norme UNI. sono fabbricati utilizzando materiali a bassa emissione di formaldeide, e rispondenti alla classe E1. La fabbricazione dei mobili è effettuata con l'osservanza delle normative Europee in vigore in tema di sicurezza del prodotto.

**CARATTERISTICHE DELLA SCOCCA:** E' realizzata in conglomerato ligneo spessore 20 mm. controplaccato in melaminico, densità ca. Kg. 620 per mc., grammatura 120 gr. per mq., con barriera antigraffio ed antiusura. La schiena è di spessore mm. 8. Bordature a vista in pvc. Ciascuna fiancata presenta all'interno una doppia foratura a passo 32 mm., necessaria per la regolazione dei supporti in metallo che sorreggono i ripiani interni di spessore 20 mm. che sopportano un carico uniformemente ripartito di Kg. 40, (riferito al ripiano per armadi L/90), per carichi superiori, fino a Kg. 80, si consiglia di adottare i ripiani rinforzati di spessore 30 mm. Alla base 4 piedini regolabili permettono di assorbire le eventuali irregolarità di quota del pavimento.

**CARATTERISTICHE DELLE ANTE:** Realizzate in in conglomerato ligneo spessore 20 mm. controplaccato in melaminico con bordi in abs spessore mm. 2 arrotondato conformemente alla normativa EN 527/2. Le cerniere sono in metallo trattato anticorrosione facilmente regolabili, consentono l'apertura a 105°, sulle ante, sui frontali dei cassetti e sugli estraibili sono montate maniglie in metallo. Le ante in vetro temperato di spessore 5 mm. sono trasparenti. I telai estraibili, sono in acciaio verniciato in colore nero con polveri epossidiche, e sono montati su guide metalliche a tripla estrazione scorrevoli su cuscinetti a sfere e consentono l'alloggiamento di cartelle sospese formato commerciale e legale.

Si realizzano armadi contenitori e casellari di ogni tipologia e di ogni dimensione in larghezza, profondità ed altezza, a giorno o ad ante battenti o scorrevoli, con ripiani interni fissi o regolabili, anche per forti portate. Per ogni Vs. specifica necessità contattate il ns. ufficio commerciale, saprà consigliarVi la migliore soluzione.

# RECEPTION



1



2



3



4



5



6

1 dim: L/320xP/195xH/120

2 dim: L/280xP/195xH/120

3 dim: L/494xP/123xH/110 [contattaci](#)

4 dim: L/545xP/123xH/110

5 dim: L/482xP/168xH/110

6 dim: L/353xP/353xH/110 [contattaci](#)

**SONO possibili ALTRE CONFIGURAZIONI E DIMENSIONI**

# RECEPTION




7



8



9



10



11



12



13

7

dim: L/353xP/259xH/110

**contattaci**

8

dim: L/408xP/70xH/110

9

dim: L/453xP/188xH/110

10

dim: L/494xP/123xH/110

11

dim: L/312xP/168xH/120

12

dim: L/434xP/238xH/110

13

dim: L/233xP/70xH/110

# OPEN - PARETINE divisorie



H	OPEN	Art.	L	melaminico	tessuto
108		OP1060	60	contattaci	contattaci
		OP1080	80		
		OP1010	100		
		OP1020	120		

H	OPEN	Art.	L	melaminico	tessuto
145		OP1460	60	contattaci	contattaci
		OP1480	80		
		OP1410	100		
		OP1420	120		

H	OPEN	Art.	L	melaminico	tessuto
175		OP1760	60	contattaci	contattaci
		OP1780	80		
		OP1710	100		
		OP1720	120		

H	OPEN	Art.	L	melaminico	tessuto
175		OP1760F	60	contattaci	contattaci
		OP1780F	80		
		OP1710F	100		
		OP1720F	120		

Paretine realizzate in conglomerato ligneo spessore 25 mm. controplaccato melaminico nei colori disponibili oppure rivestito in tessuto ignifugo (classe 1 ministero dell'interno). Nell'altezza cm. 175 è disponibile la versione finestrata con vetro trasparente. Serie **OPEN** con profili in alluminio anodizzato argento; Piedini di livellamento regolabili alle basi. Disponibili il piede stabilizzatore, la colonna di raccordo 90° e 120°, la gamba di supporto per piano lavoro, le staffe per mensole.


Rivestimento pannelli in tessuto ignifugo, composizione: 100% polipropilene



Pannelli in conglomerato ligneo controplaccati melaminico



Rivestimento pannelli in ecopelle, composizione: 5% PU - 72% PVC - 23% BACKING (85% PL, 15% CO)





# OPEN - PARETINE divisorie



**ALZATINA IN METACRILATO**

Art.	dimensioni	Prezzo
OPAL60	60x28/H	contattaci
OPAL80	80x28/H	
OPAL100	100x28/H	
OPAL120	120x28/H	



**COLONNA RACCORDO 120°**

Art.	altezza	Prezzo
OPPR108	cm. 108	contattaci
OPPR145	cm. 145	
OPPR175	cm. 175	



**COLONNA RACCORDO 90°**

Art.	altezza	Prezzo
OPPR108	cm. 108	contattaci
OPPR145	cm. 145	
OPPR175	cm. 175	



**GAMBA PIANO SCRIVANIA**  
tubolare ø 30 mm. verniciato a polveri epossidiche colore grigio alluminio

Art.	altezza	Prezzo
OPGA001	54x67/H	contattaci




**MENSOLE TOP CON STAFFE**

Art.	dimensioni	Prezzo
OPMT60	L/60xP/30	contattaci
OPMT80	L/80xP/30	
OPMT100	L/100xP/30	
OPMT120	L/120xP/30	
OPMT140	L/140xP/30	
OPMT160	L/160xP/30	
OPMT180	L/180xP/30	



**MENSOLE A PARETE CON STAFFE**

Art.	dimensioni	Prezzo
OPMP60	L/60xP/30	contattaci
OPMP80	L/80xP/30	
OPMP100	L/100xP/30	
OPMP120	L/120xP/30	
OPMP140	L/140xP/30	
OPMP160	L/160xP/30	
OPMP180	L/180xP/30	



**PIEDE STABILIZZATORE**  
piastra d'acciaio semicircolare cm. 40x20 verniciata a polveri epossidiche colore grigio alluminio

Art.	dimensioni	Prezzo
OPPS01	L/40xP/20	contattaci



**COPPIA DI STAFFE DI SUPPORTO PER PIANO SCRIVANIA E MENSOLE**

Art.	dimensioni	Prezzo
OPPS02	L/12xP/12	contattaci



**PARETINE DIVISORIE H/108 CON ALZATINA IN METACRILATO NEUTRO**



**PARETINE DIVISORIE IN CONFIGURAZIONE ISOLA LAVORO 3 POSTI**

# CARTELLA COLORI RIVESTIMENTI SEDUTE

## LINEAR - LORAN - STRIKE - STRIKE 2 - SGABELLI - AMBRA - ECO - AGATA GIADA 2 - MOVIE - SWAN - BEST - OPALE - DRAKE

**K**

 K / VERDE	 K / BLU	 K / ROSSO	 K / NERO	 K / GRIGIO
---	---	---	---	--

TESSUTO - Composizione: 100% Poliestere - Trevira CS; Peso: 300 gr./m<sup>2</sup>.  
Caratteristiche tecniche: Abrasione: 100.000 cicli (ISO 12947/2) Solidità luce: 6 (ISO 105-B02) Resistenza I fuoco: Classe M1

**F**

 F / ROSSO	 F / BLU	 F / NERO	 F / ARANCIO	 F / ANTRACITE
---	---	--	--	---

TESSUTO - Composizione: 100% Poliestere FR; Peso: 400 gr./m<sup>2</sup>.  
Caratteristiche tecniche: Abrasione: 80.000 cicli (ISO 12947/2) Solidità luce: 6 (ISO 105-B02) Resistenza I fuoco: Classe M1

**D**

 D / GRIGIO	 D / ROSSO	 D / VERDE	 D / BLU	 D / NERO
--	---	---	--	--

TESSUTO - Composizione: 100% Poliestere - Peso: 250 gr./m<sup>2</sup>.  
Caratteristiche tecniche: Abrasione: 150.000 cicli (ISO 12947/2) Solidità luce: 6 (ISO 105-B02) Resistenza I fuoco: Classe M1

**S**


 S / ROSSO	 S / AVORIO	 S / MARRONE	 S / NERO
---	--	---	---

ECOPELLE - Pelle Sintetica in Poliuretano - Composizione: 5%PU - 72%PVC - 23% BACKING (85%PL, 15% CO); Peso: 300 gr./m<sup>2</sup>.  
Caratteristiche tecniche: Abrasione: 100.000 cicli - Resistenza I fuoco: Classe M1

## KROMO - IDRA - WIKI - MIZAR - ORION - SYRMA - SHEDIR - ATTESA

 218	 229	 204	 211	 210	 216
 214	 208	 209 SOLO ECOPELLE	 215 SOLO ECOPELLE	 235 SOLO ECOPELLE	 219 SOLO ECOPELLE
 232 SOLO ECOPELLE	 233 SOLO ECOPELLE	<p>VERA PELLE - Pelle bovina di origine Europea lavorata in Italia, smerigliata e stampata. Stampa Madras, tinta all'anilina passante in botte. ECOPELLE - Pelle Sintetica in Poliuretano - Composizione: 5%PU - 72%PVC - 23% BACKING (85%PL, 15% CO); Peso: 300 gr./m<sup>2</sup>. Caratteristiche tecniche: Abrasione: 100.000 cicli</p>			

## IDRA - WIKI - MIZAR - ORION - SYRMA - SHEDIR - ATTESA

 812	 807	 813	 507	 810	 811
--	---	---	--	---	---

TESSUTO - Composizione: 100% Poliestere - Trevira CS; Peso: 300 gr./m<sup>2</sup>.  
Caratteristiche tecniche: Abrasione: 100.000 cicli (ISO 12947/2) Solidità luce: 6 (ISO 105-B02) Resistenza I fuoco: Classe M1

 18	 3	 14	 6	 9	 15
---	---	--	--	---	--

TESSUTO IDROREPELLENTE - Composizione: 40% PU - 50% PL - 10 CO; Peso: 420 gr./m<sup>2</sup>.  
Caratteristiche tecniche: Abrasione: Test Martindale 35.000 cicli (ISO 12947/2) Solidità luce: 6 (ISO 105-B02) - EN 1021/1-2

La riproduzione dei colori è da intendersi indicativa, poichè non può essere garantita tipograficamente l'esatta fedeltà.



